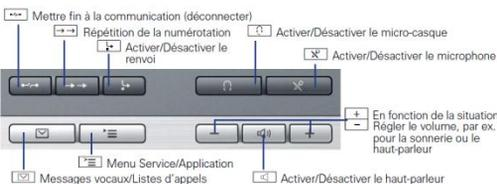


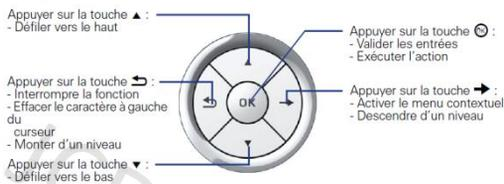
OpenScope MX



OpenStage 40



Navigateur 5 directions



Quelques Fonctions Utiles

- Numéro de la **Messagerie Vocale** : 71
- **Programmer** un numéro sur une touche : *91
Appuyer sur une touche (poste au repos), « modifier touche » **OK**, « numéro » **OK**, **OK** composer le numéro et **OK** pour terminer.
- **Intercepter** un appel : *59 + N° poste qui sonne
- **Réglage** de la mélodie ou du contraste : touche **-** ou **+**
Et suivre les indication à l'écran.
- Couper la sonnerie **✖**
- Verrouiller le poste **##**

➤ **Arborescence de la Messagerie Vocale**

Personnaliser sa messagerie vocale :

Composer le numéro de la messagerie vocale qui est le 71 par défaut.

Indiquez votre mot de passe

Sélectionner le menu 3 afin d'enregistrer vos annonces concernant :

Votre nom, exemple : Durant

[71 – menu 3 – choix 1](#)

Un message en cas de non réponse, exemple :

[71 – menu 3 – choix 3 – choix 1](#)

- Vous êtes bien sur la messagerie de, je ne suis pas à mon poste actuellement, merci de me laisser un message avec vos coordonnées pour que je puisse vous rappeler.

Un message en cas d'occupation de votre poste, exemple :

[71 – menu 3 – choix 3 – choix 0](#)

- Je suis actuellement en communication, merci de me laisser un message avec vos coordonnées pour que je puisse vous rappeler.

2-Plier ici

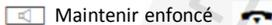
Prise en main rapide

- Décroché
- Raccroché
- En ligne
- Signal Double Appel
- Numéroter
- Défiler
- Menu Contextuel
- Etape suivante

➤ **Prendre un appel en main libre**



➤ **Passer en mode main libre**



➤ **Rejeter un appel**



➤ **Programmer un renvoi d'appel**

1 = tous les appels, 2 = appels externes 3 = appels internes, **OK**, **OK** composer le numéro interne ou externe, **OK**

➤ **Double appel**

« Double appel? » **OK** Numéro de l'abonné B Abonné B
« Quitter et retour? » **OK** Abonné A

➤ **Activer une conférence**

« Activer une conférence? » ou « Double appel? » Numéro de l'abonné B Abonné B « Conférence? » **OK** Abonné A et B

➤ **Transférer une communication avec double appel**

OK « Double appel? » Numéro de l'abonné B Abonné B

Mémo

Area with horizontal dashed lines for taking notes.

Informations Utiles

Numéro Hotline : 03 87 18 49 20 choix 2
Numéro de contrat de maintenance :
Site WEB : www.jcd-groupe.fr
Site WEB : <http://telephonie.jcd-groupe.fr>

1-Plier ici